





Education &  
Communities

# Getting ready for school

A guide for parents of a child with disability

## Se préparer pour l'école

Guide à l'intention des parents d'enfants handicapés






La rentrée au Kindergarten est une étape passionnante dans la vie de chaque enfant. Le choix d'une école pour votre enfant est une décision sérieuse, et pour les parents d'un enfant handicapé ce processus peut être encore plus exigeant.

Ce guide est destiné à vous aider à vous préparer pour la rentrée et à choisir une école qui réponde au mieux aux besoins de votre enfant.

## Par où commencer

- Si vous avez un enfant handicapé, il vous est recommandé de contacter votre école locale ou votre bureau régional 12 mois avant la rentrée scolaire de votre enfant. Vous aurez ainsi l'occasion de discuter des besoins spécifiques de votre enfant en matière d'éducation et de soutien avec le personnel compétent.
- Si votre enfant a des besoins physiques spécifiques en matière d'accès, il vous est recommandé de prendre contact pour la première fois avec votre école locale ou votre bureau régional deux ans avant la rentrée scolaire. Cela donnera au ministère le temps d'identifier vos options de scolarisation et de préparer toutes infrastructures nécessaires pour la rentrée de votre enfant.
- Lorsque vous rencontrerez le directeur de l'école, munissez-vous des bilans médicaux et thérapeutiques récents que vous pouvez avoir pour les lui communiquer.
- Discutez avec les membres de votre réseau de soutien (par ex. famille, amis, médecin, pédiatre, groupe de soutien, réseau de parents d'enfants handicapés, physiothérapeute, psychologue, ergothérapeute, orthophoniste) et avec d'autres parents qui ont des enfants handicapés à l'école à propos de leur expérience.
- Votre jardin d'enfants ou un autre service à la petite enfance peut également vous aider à faire la transition vers l'école. Si votre enfant n'est pas pris en charge par ces services, vous pouvez contacter votre école locale ou votre bureau régional qui sera peut-être en mesure de proposer un programme spécial de transition vers l'école dans votre quartier. Vous pouvez contacter votre bureau régional sur votre téléphone fixe au 131 536.



## Options d'inscription

- Dans tout le NSW, le ministère de l'Éducation et des Communautés (Department of Education and Communities – DEC) propose une vaste gamme de services de soutien aux élèves ayant des besoins particuliers.
- En tant que parent ou tuteur d'un enfant ayant un handicap reconnu, vous pouvez considérer les options de scolarisation suivantes :

- votre école locale ;

- une classe spécialisée au sein d'une école ordinaire ;

- une école spécialisée (école à des fins spécifiques).

## Trouver l'option de scolarisation appropriée

En concertation avec l'équipe pédagogique et de soutien de l'établissement, le directeur de l'école vous aidera à trouver l'option de scolarisation appropriée pour votre enfant, compte tenu de votre choix, des besoins spécifiques de votre enfant en matière d'apprentissages et de soutien et des services spécialisés locaux. Votre bureau régional local pourra également vous aider à trouver l'option appropriée pour votre enfant.

## Inscrire un enfant handicapé

- L'inscription dans une classe ordinaire se fait auprès de votre école locale.
- L'inscription dans une classe ou une école spécialisée passe par un processus appelé « commission régionale de placement ».
- Vous pouvez obtenir des renseignements à ce sujet en contactant votre bureau régional sur votre téléphone fixe au 131 536.

## Faire une présélection

- Vous pouvez identifier une école locale à l'aide du localisateur d'école en ligne à l'adresse : [www.schools.nsw.edu.au/schoolfind/locator/](http://www.schools.nsw.edu.au/schoolfind/locator/) Sur ce site, vous pouvez lancer une recherche par type d'école sur les écoles spécialisées, appelées « école à des fins spécifiques », mais n'oubliez pas que l'inscription à ces établissements doit être traitée par votre bureau régional. Vous pouvez contacter votre bureau régional sur votre téléphone fixe au 131 536.
- Prenez rendez-vous pour rencontrer le directeur de votre école locale et discuter des options et des besoins spécifiques de votre enfant. Un grand nombre de parents trouvent un soutien moral en se faisant accompagner par un proche à ce rendez-vous.
- Lors de cette réunion, munissez-vous de tous les bilans médicaux récents pour pouvoir les communiquer au personnel du ministère.
- Vous voudrez peut-être préparer une liste de questions ou de sujets de préoccupation sur les besoins de votre enfant en matière d'éducation pour en discuter au cours de la réunion.



## Soutien supplémentaire

Si votre enfant est handicapé ou présente un trouble d'apprentissage et qu'il requiert un soutien supplémentaire à l'école, veuillez contacter le directeur de l'école de votre enfant ou votre bureau régional local.

Les parents et les tuteurs sont une source d'information importante sur les points forts, les aptitudes et les besoins de leurs enfants. Une collaboration efficace entre parents et école sera plus à même d'amener de meilleurs résultats pour les élèves.

L'équipe pédagogique et de soutien de chaque école aide les enseignants à répondre aux besoins de leurs élèves en matière d'éducation. Les parents et les tuteurs ont un rôle crucial à jouer dans le travail de l'équipe de soutien aux apprentissages en prenant part aux discussions et en planifiant les besoins de leur enfant.

Les écoles publiques de NSW fournissent un soutien complémentaire aux élèves handicapés ou présentant un trouble d'apprentissage par des moyens variés, selon les besoins individuels de chaque élève.

Ce soutien peut être :

- des modifications apportées en classe par les enseignants à leurs programmes d'enseignement et d'apprentissage quotidiens
- un accès à du personnel disposant de compétences spécialisées qui soutient les élèves et leurs enseignants en classe
- une assistance supplémentaire en classe fournie par du personnel de soutien
- la mise à disposition de matériel et d'équipements spécialisés
- l'accès à une formation spécialisée pour les enseignants et le personnel de soutien.

## Tirer le meilleur parti de l'école

- Une fois que vous avez choisi un cadre scolaire pour votre enfant, impliquez-vous le plus possible. Cultivez des relations positives avec les enseignants et l'école de votre enfant. Cela permettra au personnel de l'établissement de mieux vous connaître ainsi que votre enfant.
- Restez régulièrement en contact avec l'enseignant de votre enfant pour pouvoir continuer à discuter du programme d'apprentissage et des progrès de votre enfant, ainsi que de toutes les nouvelles questions qui pourront se poser à vous ou à l'école.
- Discutez de la manière la plus efficace de maintenir une bonne communication entre votre foyer et l'école. En tant que parent, c'est vous qui connaissez le mieux votre enfant. Soyez son soutien le plus important.
- Si vous avez besoin d'un interprète pour vous aider à contacter l'école, veuillez appeler le Service d'interprète par téléphone au 131 450 et demandez un interprète dans votre langue. L'opérateur appellera l'école et demandera à un interprète de rester en ligne pour vous aider au cours de la conversation. Dans la mesure du possible, l'école demandera à un interprète d'assister aux réunions scolaires, si vous en faites la demande. Ces services ne vous seront pas facturés.





## Autres ressources

- [www.schools.nsw.edu.au/gotoschool/enrolment/index.php](http://www.schools.nsw.edu.au/gotoschool/enrolment/index.php) (site Web en anglais)
- *Qui va enseigner mon enfant ? (Who's Going to Teach My Child?)* (uniquement en anglais)  
[www.schools.nsw.edu.au/media/downloads/schoolsweb/studentsupport/programs/lrngdifficulties/whoteach.pdf](http://www.schools.nsw.edu.au/media/downloads/schoolsweb/studentsupport/programs/lrngdifficulties/whoteach.pdf)
- DVD Passerelles essentielles (Critical Bridges DVD) (uniquement en anglais)  
[www.det.nsw.edu.au/detresources/critbridges\\_YKSeRaDPnn.pdf](http://www.det.nsw.edu.au/detresources/critbridges_YKSeRaDPnn.pdf)
- DVD La rentrée scolaire (Starting School DVD) (ressource disponible en arabe, cantonais, dari, dinka, anglais, coréen, mandarin et vietnamien.)  
 Téléphonez à Gowrie NSW au (02) 8571 9700 pour commander un exemplaire.

## NSW Department of Education and Communities

### Numéros de téléphone des bureaux régionaux

#### Regional office contact numbers

Hunter/Central Coast	4924 9999
Illawarra & South Coast	4222 2929
New England	6755 5934
North Coast	6652 0500
Northern Sydney	9886 7690
Riverina	6937 3871
South Western Sydney	9796 5446
Sydney	9217 4877
Western NSW	6841 2110
Western Sydney	9208 9359

## Mes contacts (My contacts)

École locale : (Local school)

Nom du directeur : (Principal name)

Téléphone : (Phone)

Notes : (Notes)

Bureau régional : (Regional office)

Nom de la personne à contacter : (Contact name)

Téléphone : (Phone)

Notes : (Notes)

© April 2012  
NSW Department of Education and Communities  
GPO Box 33  
Sydney NSW 2001  
Australia  
T (02) 9561 8000  
[www.det.nsw.edu.au](http://www.det.nsw.edu.au)



Education &  
Communities